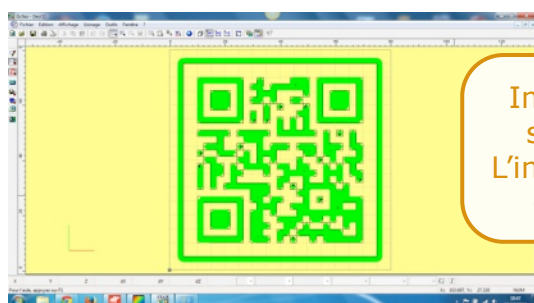

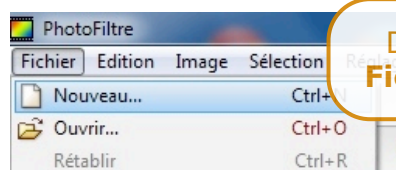



# FAIRE UNE PRISE D'ÉCRAN



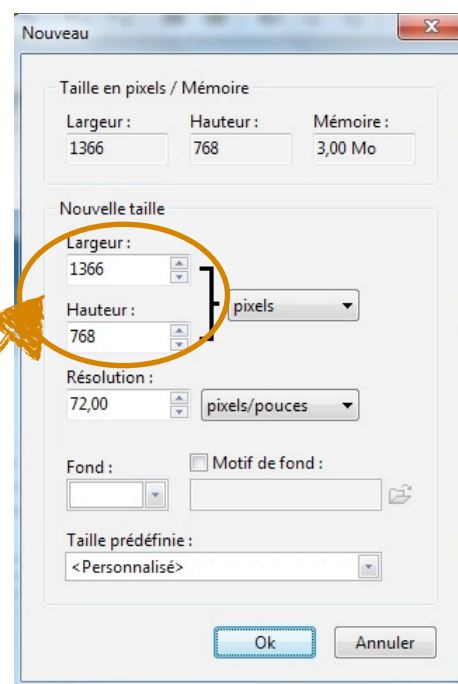
Imprimer écran  
sur le clavier.  
L'image de l'écran  
est «copier»

1



Dans Photofiltre :  
**Fichier > Nouveau**

2

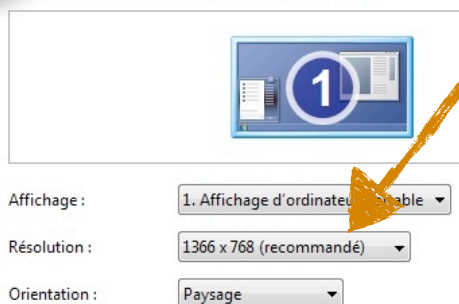


3

Définir la taille de  
l'écran  
Ici sur un écran  
d'ordinateur portable :  
1366 x 768 px

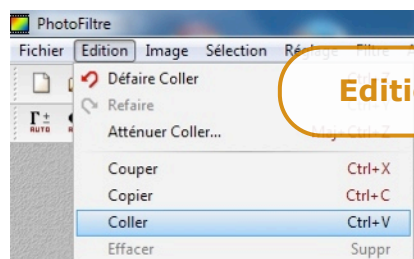
Si vous ne savez pas :  
**1500 x 1000 px**  
Il faudra recadrer  
l'image ensuite de toute  
façon !

Modifier l'apparence de votre affichage



4

**Edition > Coller**



5

Reste plus  
qu'à recadrer  
l'image ...

